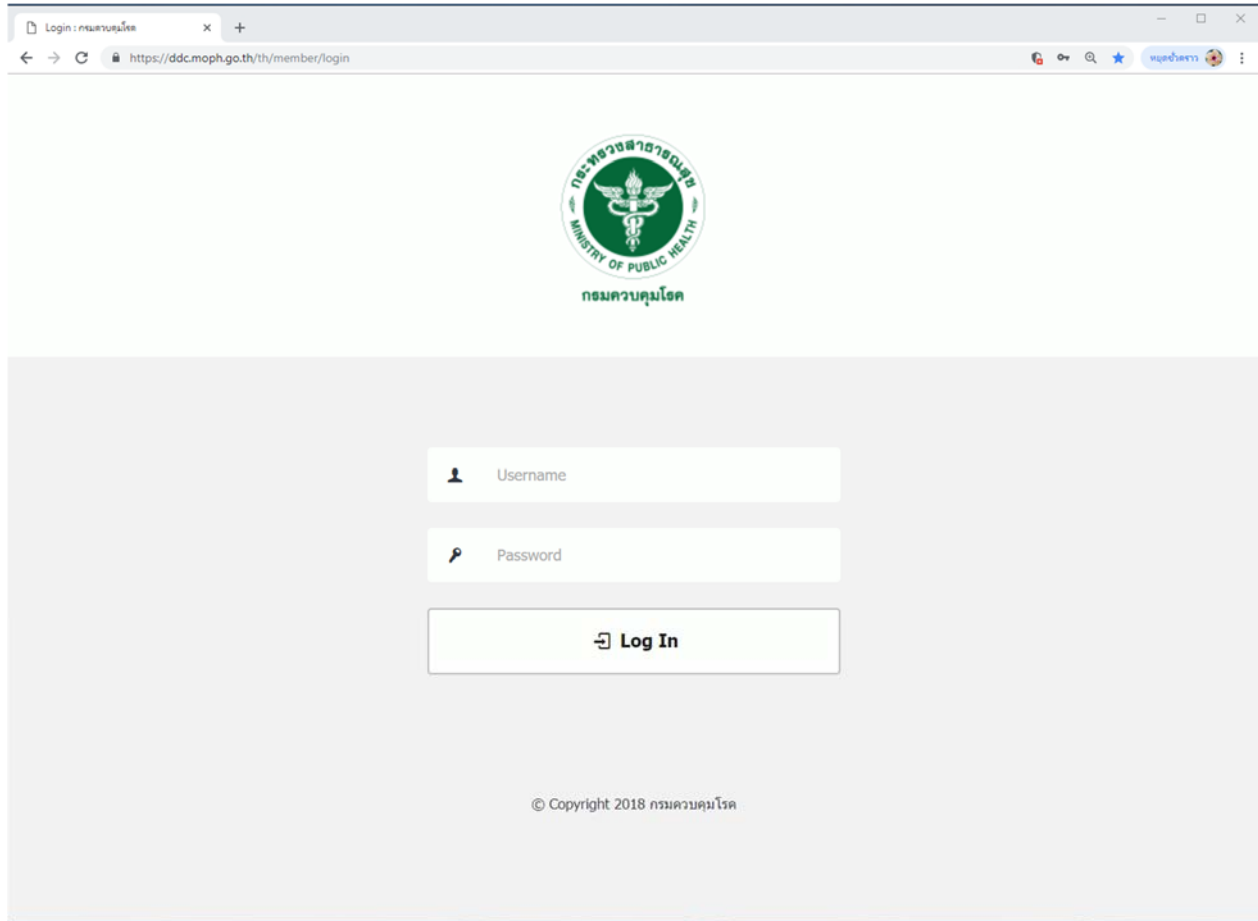


ขั้นตอนการลงข้อมูลเว็บไซต์

1. เข้าไปยังเว็บไซต์ <https://ddc.moph.go.th/th/member/login>



Login : กรมควบคุมโรค

<https://ddc.moph.go.th/th/member/login>

กระทรวงสาธารณสุข
MINISTRY OF PUBLIC HEALTH
กรมควบคุมโรค

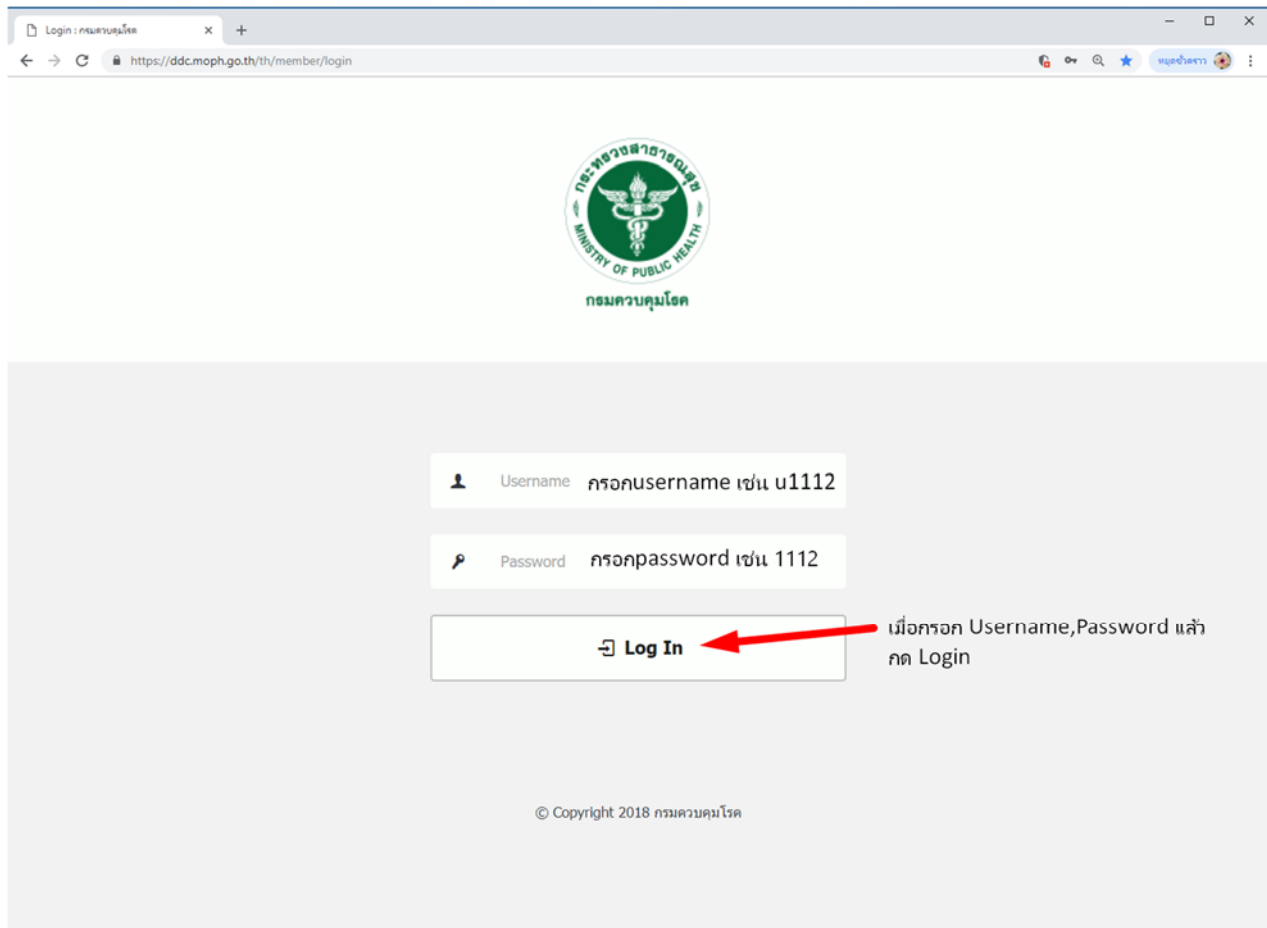
Username

Password

Log In

© Copyright 2018 กรมควบคุมโรค

2. กรอก Username และ Password ที่ได้รับมา



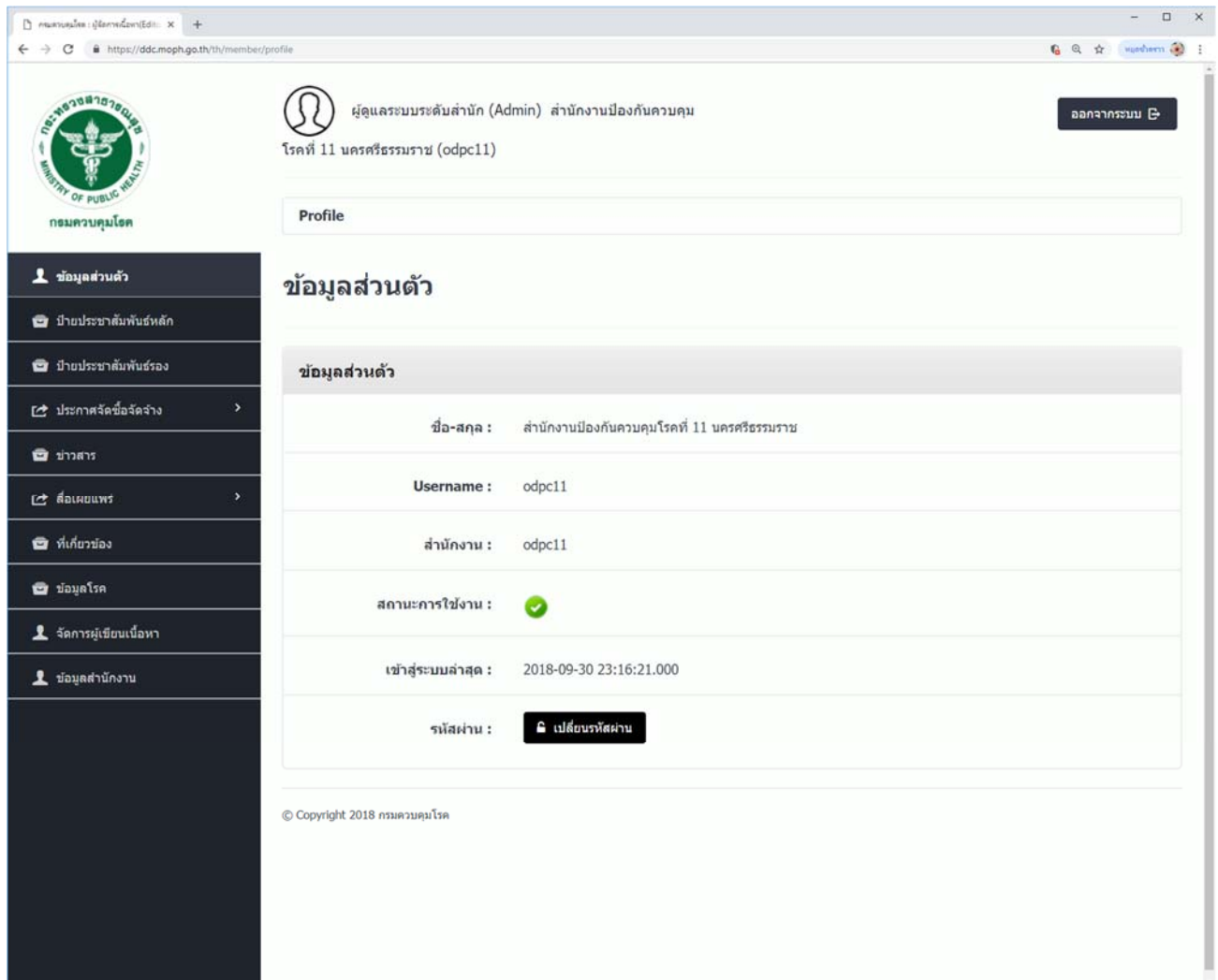
The screenshot shows a web browser window with the URL <https://ddc.moph.go.th/th/member/login>. The page features the logo of the Ministry of Public Health (กรมควบคุมโรค) at the top center. Below the logo, there are two input fields for login credentials:

- Username:** The label is "Username" and the placeholder text is "กรอกusername เช่น u1112".
- Password:** The label is "Password" and the placeholder text is "กรอกpassword เช่น 1112".

Below these fields is a "Log In" button. A red arrow points to this button with the text "เมื่อกรอก Username, Password แล้ว กด Login" (After entering Username, Password, click Login).

At the bottom of the page, there is a copyright notice: "© Copyright 2018 กรมควบคุมโรค".

3. เมื่อเข้ามาจะพบหน้าตาแบบนี้นี้ ซึ่งแต่จะท่านจะเห็นจำนวนเมนูไม่เท่ากันขึ้นอยู่กับสิทธิที่ได้รับในการจัดการหน้าเว็บ





The screenshot displays the user profile page on the ddc.moph.go.th website. The browser address bar shows the URL <https://ddc.moph.go.th/th/member/profile>. The page header includes the Ministry of Public Health logo and the text "กรมควบคุมโรค" (Ministry of Public Health). The user is identified as "ผู้ดูแลระบบระดับสำนัก (Admin) สำนักงานป้องกันควบคุมโรคที่ 11 นครศรีธรรมราช (odpc11)". A "Logout" button is visible in the top right corner.

The left sidebar contains the following navigation links:

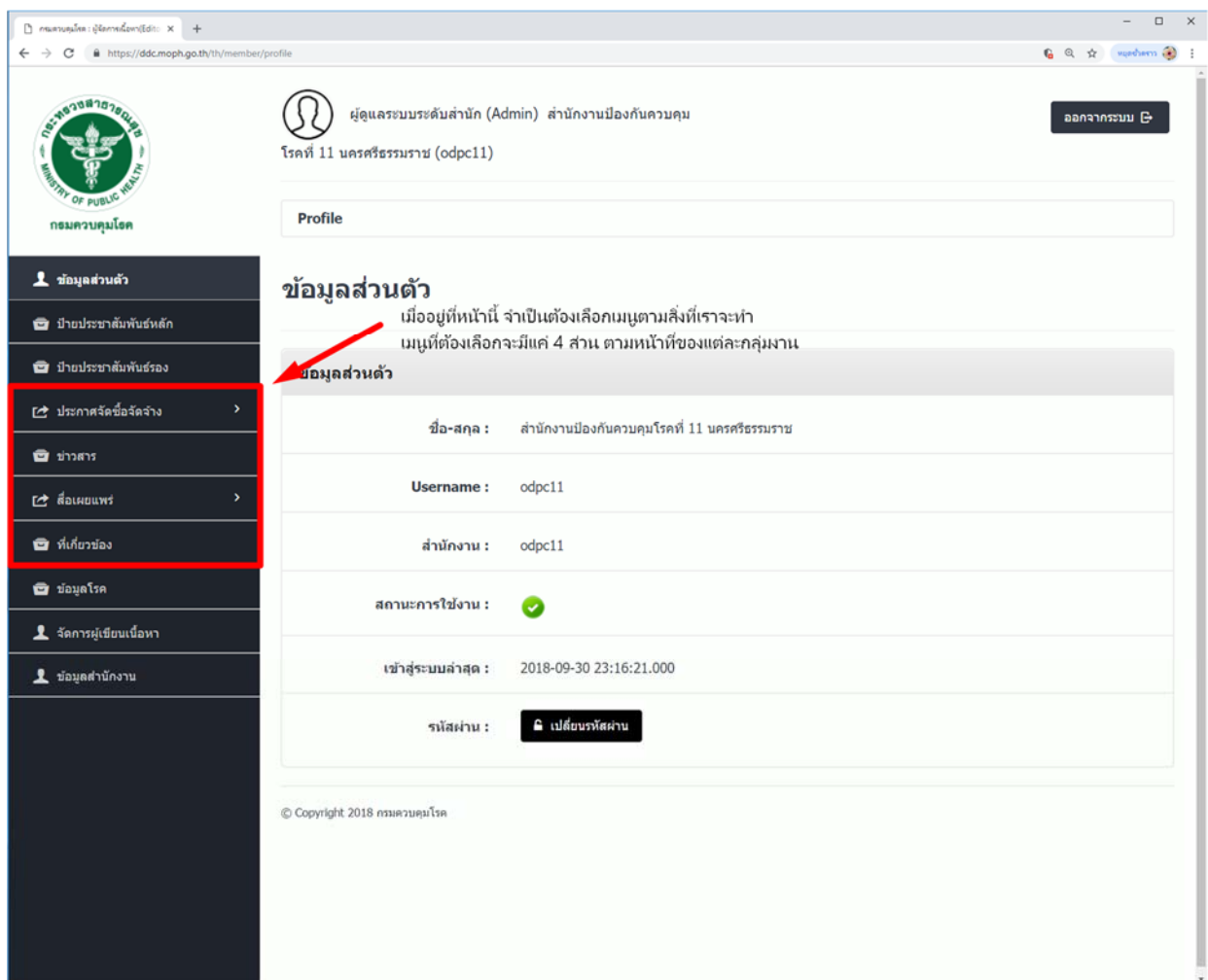
- ข้อมูลส่วนตัว
- ป้ายประชาสัมพันธ์หลัก
- ป้ายประชาสัมพันธ์รอง
- ประกาศจัดซื้อจัดจ้าง
- ข่าวสาร
- สื่อเผยแพร่
- ที่เกี่ยวข้อง
- ข้อมูลโรค
- จัดการผู้เขียนเนื้อหา
- ข้อมูลสำนักงาน

The main content area is titled "ข้อมูลส่วนตัว" (Personal Information) and contains a table with the following details:

ข้อมูลส่วนตัว	
ชื่อ-สกุล :	สำนักงานป้องกันควบคุมโรคที่ 11 นครศรีธรรมราช
Username :	odpc11
สำนักงาน :	odpc11
สถานะการใช้งาน :	
เข้าสู่ระบบล่าสุด :	2018-09-30 23:16:21.000
รหัสผ่าน :	 เปลี่ยนรหัสผ่าน

At the bottom of the page, the copyright notice reads: © Copyright 2018 กรมควบคุมโรค

4. โดยจะมี 4 เมนูหลักที่ใช้งาน ขึ้นอยู่กับแต่ละหน้าที่ของกลุ่มงาน
1. ประกาศจัดซื้อจัดจ้าง ซึ่งจะมีเมนูย่อยด้านในไว้สำหรับลงประกาศจัดซื้อจัดจ้างของเจ้าหน้าที่พัสดุ
 2. ข่าวสาร จะเป็นส่วนที่เกี่ยวกับการประกาศข่าวสารทั้งหมด เช่น ข่าวรับสมัครบุคลากร ข่าวประชาสัมพันธ์ วิดีโอเพื่อประชาสัมพันธ์ เป็นต้น
 3. สื่อเผยแพร่ ในส่วนนี้จะป็นสื่อที่ใช้เผยแพร่ โดยจะมีเมนูย่อยเกี่ยวกับ มันทมีเดีย วารสารออนไลน์ อินโฟกราฟิก สำหรับกลุ่มสื่อสารโดยเฉพาะ
 4. ที่เกี่ยวข้อง จะเป็นเมนูหลักที่จะใช้งานเพื่อลงประกาศในหัวข้อต่าง ๆ เช่นหนังสือเวียนภายใน ดารวน์ โหลด เอกสารการเงิน เอกสารพัสดุ



5. เมื่อเลือกเมนูข่าวสาร จะเห็นเมนูเพิ่มข้อมูลสีฟ้า ให้กดที่ปุ่มเพิ่มข้อมูลเพื่อสร้างหัวข้อข่าวใหม่















ผู้ดูแลระบบระดับสำนัก (Admin) สำนักงานป้องกันควบคุมโรคที่ 11 นครศรีธรรมราช (odpc11)

News / Index

ข่าวเพื่อสื่อสารมวลชน

กดที่ปุ่มเพิ่มข้อมูลเพื่อสร้างหัวข้อข่าวใหม่

ค้นหาหัวข้อข่าว...

หัวข้อข่าว	ประเภทข่าว	วันที่	เขียนโดย	เผยแพร่	เครื่องมือ
ประกาศรับสมัครคัดเลือกบุคคลเข้ารับราชการเป็นลูกจ้างชั่วคราว (เงินบำรุง)	ข่าวรับสมัครบุคลากร	30 มกราคม 2562	สำนักงานป้องกันควบคุมโรคที่ 11 นครศรีธรรมราช	✓	 
มาตรการจำกัดลูกน้ำยุงลาย	วิดีโอข่าวประชาสัมพันธ์	28 มกราคม 2562	สำนักงานป้องกันควบคุมโรคที่ 11 นครศรีธรรมราช	✓	 
รับสมัครคัดเลือกเพื่อเลื่อนข้าราชการชั้นแต่งตั้งให้ดำรงตำแหน่งที่สูงขึ้น	ข่าวรับสมัครบุคลากร	24 มกราคม 2562	สำนักงานป้องกันควบคุมโรคที่ 11 นครศรีธรรมราช	✓	 
กิจกรรม: สำนักงานป้องกันควบคุมโรคที่ 11 จังหวัดนครศรีธรรมราช	ปฏิทินกิจกรรม	22 มกราคม 2562	สำนักงานป้องกันควบคุมโรคที่ 11 นครศรีธรรมราช	✓	 
ปฏิทิน กำหนดการประชุม เดือน กุมภาพันธ์ 2562	ปฏิทินกิจกรรม	22 มกราคม 2562	สำนักงานป้องกันควบคุมโรคที่ 11 นครศรีธรรมราช	✗	 
แผนการจัดประชุมประจำเดือน กุมภาพันธ์ 2562	ปฏิทินกิจกรรม	22 มกราคม 2562	สำนักงานป้องกันควบคุมโรคที่ 11 นครศรีธรรมราช	✗	 
ปลัดจีน นายกปลัดปฏิบัติงานประจำเดือน	ปฏิทินกิจกรรม	24 ธันวาคม 2561	สำนักงานป้องกันควบคุมโรคที่ 11 นครศรีธรรมราช	✓	 

6. เมื่อกดปุ่มเพิ่มข้อมูลแล้ว จะเห็นหน้าต่างดังภาพประกอบ อันดับแรกต้องเลือกชนิดของข่าวสารที่จะลงประชาสัมพันธ์ โดยกดตรงกล่องหลังคำว่าประเภทข่าว จะมีกล่องข้อความให้เลือกชนิดของข่าวสาร

ข่าวเพื่อสื่อมวลชน

เพิ่มข้อมูล

รายการข้อมูล

เมื่อเข้ามาถึงหน้าสร้างข่าวสาร
อันดับแรกก็ต้องเลือกชนิดของข่าวสารที่จะประชาสัมพันธ์
โดยกดที่ประเภทข่าว จะมีกล่องข้อความให้เลือกชนิดของข่าวสาร

ประเภทข่าว

หัวข้อข่าว

รายละเอียดข่าว

โรคที่เกี่ยวข้อง

- ☐ ภาวะโรคของต่อมและท่อน้ำเหลือง
- ☐ การบาดเจ็บจากการจราจรทางถนน
- ☐ กินสารพิษ (Botulism)
- ☐ ไข้กาฬหลังแอ่น
- ☐ ไข้เลือดออก
- ☐ ไข้เลือดออกเดงกี (Dengue Haemorrhagic Fever)
- ☐ ไข้สมองอักเสบ (West Nile)
- ☐ ไข้หวัดใหญ่ (Influenza)
- ☐ ไข้หวัดใหญ่สายพันธุ์ใหม่ชนิด A
- ☐ คอตีบ (Diphtheria)
- ☐ เนื้อร้ายของหลอด

7. หัวข้อข่าวคือหัวข้อเรื่องที่จะลงประกาศ จำเป็นต้องใส่ข้อมูล จำเป็นต้องกรอกข้อมูลในส่วนนี้ หากเว้นว่างไว้ การลงประกาศจะล้มเหลว

ข่าวเพื่อสื่อมวลชน

เพิ่มข้อมูล รายการข้อมูล

ประเภทข่าว ข่าวรับสมัครบุคลากร

หัวข้อข่าว

รายละเอียดข่าว

โรคที่เกี่ยวข้อง

<input type="checkbox"/> ภาวะโรคของต่อมและท่อน้ำเหลือง	<input type="checkbox"/> การบาดเจ็บจากการจากรางทางถนน	<input type="checkbox"/> กินสารพิษ (Botulism)
<input type="checkbox"/> ไข้กาฬหลังแอ่น	<input type="checkbox"/> ไข้เลือดออก	<input type="checkbox"/> ไข้เลือดออกเดงกี (Dengue Haemorrhagic Fever)
<input type="checkbox"/> ไข้สมองอักเสบ (West Nile)	<input type="checkbox"/> ไข้หวัดใหญ่ (Influenza)	<input type="checkbox"/> ไข้หวัดใหญ่สายพันธุ์ใหม่ชนิด A
<input type="checkbox"/> คอตีบ (Diphtheria)	<input type="checkbox"/> เชื้อราช่องคลอด	

8. ส่วนรายละเอียด เป็นรายละเอียดเนื้อหาของหนังสือที่ได้รับมา จำเป็นต้องกรอกข้อมูลในส่วนนี้ หากเว้นว่างไว้ การลงประกาศจะล้มเหลว

9. โรคที่เกี่ยวข้องคือหากประกาศเป็นประกาศที่เกี่ยวข้องโรคให้ติดกฏหน้าของโรคนั้น ๆ หากไม่เกี่ยวข้องกับโรคก็เว้นว่างไว้ไม่ต้องติดอะไร

กมลสารบุณิส : ผู้ใช้งาน (ชื่อ:)

← → ↻ <http://ddc.moph.go.th/tn/member/news/create>

จัดการผู้เขียนเนื้อหา

ข้อมูลสำนักงาน

Source

โรคที่เกี่ยวข้อง

- ☐ การโรคของต่อมและท่อน้ำเหลือง
- ☐ การบาดเจ็บจากการจราจรทางถนน
- ☐ กินสารพิษ (Botulism)
- ☐ ไข้กาฬหลังแอ่น
- ☐ ไข้เลือดออก
- ☐ ไข้เลือดออก Dengue Haemorrhagic Fever
- ☐ ไข้สมองอักเสบ (West Nile)
- ☐ ไข้หวัดใหญ่ (Influenza)
- ☐ ไข้หวัดใหญ่สายพันธุ์ใหม่ชนิด A
- ☐ คอตีบ (Diphtheria)
- ☐ เชื้อราช่องคลอด
- ☐ ซิการ์ (Ciguatera)
- ☐ ซิฟิลิส
- ☐ ติดเชื้อระบบทางเดินอาหารจากแบคทีเรียชนิด
- ☐ เจ็บหน้า (Cholera)
- ☐ อหิวาตกโรค
- ☐ ปอดอักเสบ (Pneumonia)
- ☐ แผลริม
- ☐ อ่อน
- ☐ พยาธิช่องคลอด
- ☐ พิษปลาปักเป้า
- ☐ พิษสุนัขบ้า (Rabies)
- ☐ มาลาเรีย
- ☐ มือเท้าปาก (Hand Foot Mouth)
- ☐ โมลลิคูสโตซิส
- ☐ เริมอวัยวะ
- ☐ เพศ
- ☐ เรย์เจียนเนลโลซิส (Legionellosis)
- ☐ เรือรบ สคร.5
- ☐ โรคไข้หวัดใหญ่ใน
- ☐ สัตว์ (HPAI)
- ☐ โรคความดันโลหิตสูง
- ☐ โรคจากภัยพิบัติธรรมชาติ (Disaster)
- ☐ โรคติดต่อทางเพศสัมพันธ์
- ☐ โรคไตเรื้อรัง
- ☐ โรคเบาหวาน
- ☐ โรคเลปโตสไปโร
- ☐ ซิส
- ☐ โรคหลอดเลือดและหัวใจ
- ☐ โรคหลอดเลือดสมอง
- ☐ โรคหัวใจขาด
- ☐ เลือด
- ☐ โรคไอกรน (Pertussis)
- ☐ โลน
- ☐ วัณโรค สคร.5
- ☐ ไวรัสตับอักเสบ
- ☐ เอ
- ☐ หนองใน
- ☐ หนองในเทียม
- ☐ หัดเยอรมันหรือรูเบลล่า (Rubella)
- ☐ หูด
- ☐ ขี้วส
- ☐ หูดหงอนไก่
- ☐ อาหารเป็นพิษ (Food Poisoning)
- ☐ อาหารเป็นพิษจา
- ☐ กมันล้มประหลาด (Cassava)
- ☐ อีโบล่า (Ebola)
- ☐ อหิวาตกโรคเฉียบพลัน (Acute Diarrhea)
- ☐ เอดส์
- ☐ เอดส์ สคร.5
- ☐ แอนแทรกซ์ (Anthrax)
- ☐ ไอพีดี

รูปภาพ

[illegible]

11. เอกสารแนบ คือเอกสารที่ใช้ประกอบการประกาศ มีขนาดไม่เกิน 6 MB โดยวิธีแนบคือ กดที่ปุ่ม Select File เพื่อค้นหาไฟล์ที่อยู่ในเครื่องที่ใช้ประกาศ

เอกสารแนบ

เอกสารแนบคือไฟล์เอกสารที่ใช้ประกอบการประกาศ มีขนาดไม่เกิน 6MB โดยกดที่ปุ่ม Select File เพื่อค้นหาไฟล์ในเครื่องที่ลงประกาศ

Recommend : Max Size 6 MB, File Support: (.zip, .rar, .pdf, .doc, .docx, .ppt, .pptx)

วันที่

วันที่

แสดงหน้าแรกของสำนักงาน ☐ ใช่ ☒ ไม่ใช่

แสดงหน้าแรกของกรม ☐ ใช่ ☒ ไม่ใช่

กำหนดช่วงเวลาเผยแพร่ ☐ ใช้งาน ☒ ไม่ใช้งาน

เผยแพร่ ☒ เปิด ☐ ปิด

Submit

12. ขั้นตอนสุดท้ายในการลงประกาศคือ การเลือกวันที่ที่ลงประกาศ โดยไปคลิกที่ช่องหลังคำว่าวันที่ระบบจะขึ้นปฏิทินให้เลือกว่าวันที่จะลงประกาศ

แสดงหน้าแรกของสำนักงาน ให้ติ๊กหน้าคำว่าใช่เพื่อแสดงประกาศหน้าเว็บสำนักงาน

แสดงหน้าเว็บกรม ให้ติ๊กไม่ใช่ เพื่อไม่ต้องแสดงประกาศหน้าเว็บกรม


กำหนดเวลาเผยแพร่ให้ติ๊กไม่ใช่ เพื่อไม่มีระยะเวลาเผยแพร่


ส่วนถัดไปคือเผยแพร่ จะเลือกเปิดเป็นค่าตั้งต้นอยู่แล้ว

หากไปเลือกเป็นปิดประกาศจะไม่ถูกเผยแพร่ที่หน้าเว็บไซต์ และเมื่อกรอกข้อมูลครบทุกส่วนแล้วให้กดปุ่ม Submit สีเขียวเพื่อตกลงการลงประกาศ ข้อมูลที่ประกาศก็จะไปโชว์ที่หน้าเว็บไซต์ในส่วนนั้น ๆ

หน้าเว็บ: <https://ddc.moph.go.th/th/member/news/create>

หัวข้อ:

รูปภาพ:  Recommend : Max Size 6 MB, File Support: (.jpg, .png 730x 334px)

เอกสารแนบ:  Recommend : Max Size 6 MB, File Support: (.zip, .rar, .pdf, .doc, .docx, .ppt, .pptx)

วันที่:

แสดงหน้าแรกของสำนักงาน: ☐ ใช่ ☒ ไม่ใช่ ← กดติ๊กที่หน้าคำว่าใช่เพื่อแสดงประกาศหน้าเว็บสำนักงาน

แสดงหน้าแรกของกรม: ☐ ใช่ ☒ ไม่ใช่ ← กดติ๊กที่หน้าคำว่าใช่เพื่อแสดงประกาศหน้าเว็บกรมควบคุมโรค
ปกติจะติ๊กไม่ใช่เพราะต้องการแสดงประกาศที่หน้าเว็บสำนักงานเท่านั้น

กำหนดช่วงเวลาเผยแพร่: ☐ ใช้งาน ☒ ไม่ใช้งาน ← การกำหนดช่วงเวลาเผยแพร่ ตักไม่ใช้งาน ข่าวสารจะอยู่หน้าเว็บ
จะเก่าจะยกเลิกเผยแพร่

เผยแพร่: ☒ เปิด ☐ ปิด ← การเผยแพร่ ให้ติ๊กเปิด เพื่อแสดงประกาศยังหน้าเว็บสำนักงาน

✓ ← เมื่อกรอกข้อมูลเรียบร้อยแล้วกด Submit เพื่อประกาศ