



สถานการณ์ โรคติดเชื้อไวรัสโคโรนา 2019  
Coronavirus Disease 2019 (COVID-19)

ศูนย์บริหารสถานการณ์ โควิด-19 (ศบค.)

วันที่ 28 กรกฎาคม 2563



**สถานการณ์  
COVID – 19  
ประจำวัน**

---



ศูนย์ข้อมูล  
COVID-19

# COVID-19 ในประเทศไทย

ข้อมูลวันที่ 28 กรกฎาคม 2563  
กรมควบคุมโรค กระทรวงสาธารณสุข

ผู้ป่วยรายใหม่ในวันนี้

**+2**  
คน

ติดเชื้อ  
ในประเทศ

0

สถานที่  
กักกัน  
ที่รัฐจัดให้

2

ผู้ป่วยยืนยันสะสม

**3,297**  
คน

ติดเชื้อ  
ในประเทศ

2,444

สถานที่  
กักกัน  
ที่รัฐจัดให้

360

หายป่วยแล้ว

**3,111**  
คน

ผู้ป่วย  
รักษาอยู่

128

ร้อยละ

94.36

เสียชีวิต

**58**  
คน

New Cases  
เพิ่มขึ้น

0

ร้อยละ

1.76

## ประวัติเสี่ยง

ผู้ที่เดินทางมาจากต่างประเทศ และเข้า State Quarantine  
จาก สหรัฐอเมริกา 2 ราย

**2 ราย**

**รวม**

**2 ราย**

จำนวนผู้ป่วยยืนยันจำแนกตามพื้นที่รักษา (ราย)

กรุงเทพฯ และนนทบุรี

**1,809**

ภาคเหนือ

**95**

ภาคกลาง

**538**

ภาคตะวันออกเฉียงเหนือ

**111**

ภาคใต้

**744**

# รายงานสถานการณ์ COVID-19 ในประเทศไทย

ข้อมูล ณ วันที่ 28 กรกฎาคม 2563 โดย กรมควบคุมโรค กระทรวงสาธารณสุข

ผู้ป่วยรายใหม่วันนี้

**+2** ราย

ผู้ป่วยยืนยันสะสม

**3,297** ราย

หายป่วยแล้ว

**3,111** ราย

เสียชีวิต

**58** คน

ติดเชื้อ  
ในประเทศ

0 ราย

สถานที่กักกัน  
ที่รัฐจัดให้

2 ราย

ติดเชื้อ  
ในประเทศ

2,444 ราย

สถานที่กักกัน  
ที่รัฐจัดให้

360 ราย

เพิ่มขึ้น

0 ราย

ร้อยละ (Percentage)

94.36 %

เพิ่มขึ้น = 0 ราย

ร้อยละ (Percentage) 1.76%

## ประวัติเสี่ยง

ผู้ที่เดินทางมาจากต่างประเทศ และเข้า State Quarantine  
จาก สหรัฐอเมริกา 2 ราย

**2 ราย**

**รวม 2 ราย**

ภาคเหนือ

95

ภาคตะวันออกเฉียงเหนือ

111

ภาคกลาง

538

กรุงเทพฯ และนนทบุรี

1,809

ภาคใต้

744

ผู้ป่วยรักษาอยู่

**128**

ราย

จำนวนผู้ป่วยยืนยัน  
จำแนกตามพื้นที่รักษา (ราย)

# ผู้ป่วยรายใหม่

# 2 ราย

## มาจากต่างประเทศ

ผ่านการคัดกรอง เข้าพักสถานที่เฝ้าระวังที่รัฐจัดให้  
(State Quarantine)



## กลับจาก

## สหรัฐอเมริกา

ชายไทย อายุ 22 และ 25 ปี ทหาร

กลับจากฝึกที่ฐานทัพฮาวาย

ถึงไทย 22 ก.ค. 63

เข้าพัก State Quarantine จ.ชลบุรี

26 ก.ค. 63 ผลตรวจพบเชื้อ

เข้ารับการรักษา

โรงพยาบาลในกรุงเทพมหานคร



ศูนย์ข้อมูล COVID-19

# สรุปสถานการณ์ COVID-19

ข้อมูล ณ วันที่ 28 กรกฎาคม 2563

## ผู้ป่วยรายใหม่

เพิ่ม **2** ราย

สะสม **3,297** ราย



## หายป่วย

เพิ่ม **0** ราย

กำลังรักษา **128** ราย

หายป่วย **3,111** ราย



## เสียชีวิต

เพิ่ม **0** ราย

สะสม **58** ราย



**ประวัติเสี่ยง :** ผู้ที่เดินทางมาจากต่างประเทศและเข้าสถานที่เฝ้าระวังที่รัฐจัดให้ จากสหรัฐอเมริกา 2 ราย

# 5

## ประเทศ

### ติดเชื้อรายใหม่สูงสุด



สหรัฐอเมริกา  
**61,571** ราย

อินเดีย  
**46,484** ราย

บราซิล  
**23,579** ราย

เปรู  
**9,833** ราย

โคลอมเบีย  
**8,125** ราย



# ผู้ป่วย รายใหม่ ประเทศไทย วันที่ 28 กรกฎาคม 2563 : จำนวน 2 ราย

ประวัติเสี่ยง	จำนวน(ราย)
1. ผู้ป่วยรายใหม่ จากระบบเฝ้าระวังและระบบบริการฯ	-
2. การค้นหาผู้ป่วยเชิงรุกและค้นหาผู้ติดเชื้อในชุมชน	-
<p>3. ผู้เดินทางมาจากต่างประเทศ คัดกรอง ณ ด่านฯ และเข้า สถานที่กักกัน (Quarantine)</p> <p>■ <b>สหรัฐอเมริกา 2 ราย</b> ทั้งหมดเป็นทหารชายไทย อายุ 22 และ 25 ปี กลับจากฝึกทหารที่ฐานทัพฮาวาย เดินทางมาถึงไทยเมื่อวันที่ 22 ก.ค. (เที่ยวบินเดียวกับผู้ป่วยยืนยันก่อนหน้านี้ 6 ราย)</p> <p>เข้าพัก State Quarantine ที่จังหวัดชลบุรี และตรวจหาเชื้อในวันที่ 26 ก.ค. ผลตรวจพบเชื้อ</p> <p>พร้อมเข้ารับการรักษาที่โรงพยาบาลแห่งหนึ่งในกรุงเทพมหานคร</p> <p>โดยทั้ง 2 รายเริ่มมีอาการป่วยเมื่อวันที่ 24 ก.ค. คือ ผู้ป่วยอายุ 22 ปี มีอาการไข้ ไอ เจ็บคอ มีน้ำมูก มีเสมหะ หายใจลำบาก ปวดกล้ามเนื้อ ปวดศีรษะ และถ่ายเหลว และผู้ป่วยอายุ 25 ปี มีอาการไอ</p>	2
รวมทั้งสิ้น	2



# สถานการณ์โรคไวรัสโคโรนา 2019 ในสถานกักกันโรคของรัฐที่ส่วนกลางและจังหวัด

(State and Local quarantine sites) 28 ก.ค. 2563 (ผู้ป่วยยืนยันสะสม 360 ราย)

ประเทศต้นทาง	คนไทย/ ต่างชาติเข้ามา สะสม (คน)	จำนวนผู้ป่วย ยืนยัน คนไทย/ ต่างชาติ (ราย)	สัดส่วนผู้ป่วย (ร้อยละ)	อัตราการป่วยตาม ประเทศต้นทาง	ประเทศต้นทาง	คนไทย/ต่างชาติ เข้ามาสะสม (คน)	จำนวนผู้ป่วย ยืนยัน คนไทย/ ต่างชาติ (ราย)	สัดส่วนผู้ป่วย (ร้อยละ)	อัตราการป่วยตาม ประเทศต้นทาง
1.ชูดานใต้	11	2	0.56	18.18	15.มาดากัสการ์	135	1	0.28	0.74
2.คูเวต	293	45	12.71	15.36	16.บาหลีเรน	1,321	7	1.98	0.53
3.ซาอุดีอาระเบีย	493	29	8.19	5.88	17.แอฟริกาใต้	407	2	0.56	0.49
4.ปากีสถาน	265	14	3.95	5.28	18.มาเลเซีย	694	3	0.85	0.43
5.ชูดาน	500	25	7.06	5.00	19.สิงคโปร์	1,723*	7	1.98	0.41
6.อินโดนีเซีย	1,487	73	20.62	4.91	20.เนเธอร์แลนด์	899	3	0.85	0.33
7.คาซัคสถาน	55	2	0.56	3.64	21.อังกฤษ	1,392*	3	0.85	0.22
8.อียิปต์	1,070	31	8.76	2.90	22.ฟิลิปปินส์	1,630	3	0.85	0.18
9.กาตาร์	571	14	3.95	2.45	23.ญี่ปุ่น	2,240	4	1.13	0.18
10.สหรัฐอาหรับ เอมิเรตส์	1,318	25	7.06	1.90	24.เยอรมัน	1,245*	2	0.56	0.16
11.รัสเซีย	489	5	1.41	1.02	25.จีน	641	1	0.28	0.16
12.สหรัฐอเมริกา	4,125	33 (+2)	9.32	0.80	26.ไต้หวัน	2,355	1	0.31	0.04
13.ตุรกี	264	2	0.56	0.76	27.มาเลเซีย (พรมแดน)	20,922*	1	0.28	0.01
14.อินเดีย	2,965	22	6.21	0.74	รวม	49,510	360	100	0.73



# สถานการณ์ COVID-19 ทั่วโลก 211 ประเทศ 2 เขตบริหารพิเศษ 2 เรือสำราญ

**Confirmed 16,642,264**  
+229,470

**Severe 66,573**  
+328 (0.4%)

**Recovered 10,231,567**  
+189,205 (61.5%)

**Deaths 656,488**  
+4,449 (3.9%)

PLACES	CONFIRMED	NEW CASES	DEATHS	ACTIVE CASES	PLACES	CONFIRMED	NEW CASES	DEATHS	ACTIVE CASES
1 USA	4,433,410	61,571	150,444(595)	2,146,363	11 Iran	293,606	2,434	15,912(212)	22,550
2 Brazil	2,443,480	23,579	87,679(627)	688,134	12 Pakistan	274,289	1,176	5,842(20)	27,421
3 India	1,482,503	46,484	33,448(636)	495,866	13 Saudi Arabia	268,934	1,993	2,760(27)	43,238
4 Russia	818,120	5,635	13,354(85)	201,437	14 Colombia	257,101	8,125	8,777(252)	117,163
5 South Africa	452,529	7,096	7,067(298)	170,537	15 Italy	246,286	168	35,112(5)	12,581
6 Mexico	395,489	4,973	44,022(342)	94,690	16 Turkey	227,019	919	5,630(17)	10,920
7 Peru	389,717	9,833	18,418(388)	98,752	17 Bangladesh	226,225	2,772	2,965(37)	97,577
8 Chile	347,923	2,133	9,187(75)	18,782	18 Germany	207,379	638	9,205(2)	6,774
9 Spain	325,862	6,361	28,434(2)	147,052	19 France	183,079	2,551	30,209(17)	72,055
10 UK	300,111	685	45,759(7)	252,918	20 Argentina	167,416	4,890	3,059(120)	91,782

106. Thailand 3,297 (+2) cases 58 Deaths

(ข้อมูล ณ 28 กรกฎาคม 2563 เวลา 09.00 น.)

ที่มา : worldometers



# สถานการณ์ COVID-19 ทั่วโลก 211 ประเทศ 2 เขตบริหารพิเศษ 2 เรือสำราญ

PLACES	CONFIRMED	NEW CASES	DEATHS	ACTIVE CASES
21 Canada	114,597	686	8,901(11)	5,836
22 Iraq	112,585	2,553	4,458(96)	30,983
23 Qatar	109,597	292	165	3,104
24 Indonesia	100,303	1,525	4,838(57)	37,292
25 Egypt	92,482	420	4,652(46)	52,992
26 China	83,959	68	4,634	391
27 Kazakhstan	83,122	1,402	585	29,966
28 Philippines	82,040	1,592	1,945(13)	53,649
29 Ecuador	81,161	467	5,532(17)	40,733
30 Sweden	79,395	398	5,700(3)	N/A
31 Oman	77,058	1,053	393(9)	19,637
32 Bolivia	71,181	1,752	2,647(64)	47,056
33 Belarus	67,251	119	538(4)	6,221
34 Belgium	66,026	299	9821	38,766
35 Ukraine	65,656	807	1,616(11)	27,928

PLACES	CONFIRMED	NEW CASES	DEATHS	ACTIVE CASES
36 Kuwait	64,379	606	438(5)	8,884
37 Dominican Republic	64,156	1,248	1,083(20)	32,869
38 Israel	63,985	2,029	474(4)	36,378
39 Panama	61,442	1,146	1,322(28)	25,034
40 UAE	59,177	264	345(1)	6,322
41 Netherlands	53,151	205	6,141(2)	46,814
42 Singapore	50,838	469	27	5,119
43 Portugal	50,299	135	1,719(2)	13,205
44 Romania	45,902	1,104	2,206(19)	17,902
45 Guatemala	45,309	256	1,761(27)	11,093
46 Poland	43,402	337	1,676(5)	8,870
47 Nigeria	41,180	648	860(2)	22,117
48 Bahrain	39,482	351	141(1)	3,231
49 Honduras	39,276	838	1,116(18)	33,238
50 Armenia	37,390	73	711(6)	10,014

(ข้อมูล ณ 28 กรกฎาคม 2563 เวลา 09.00 น.)

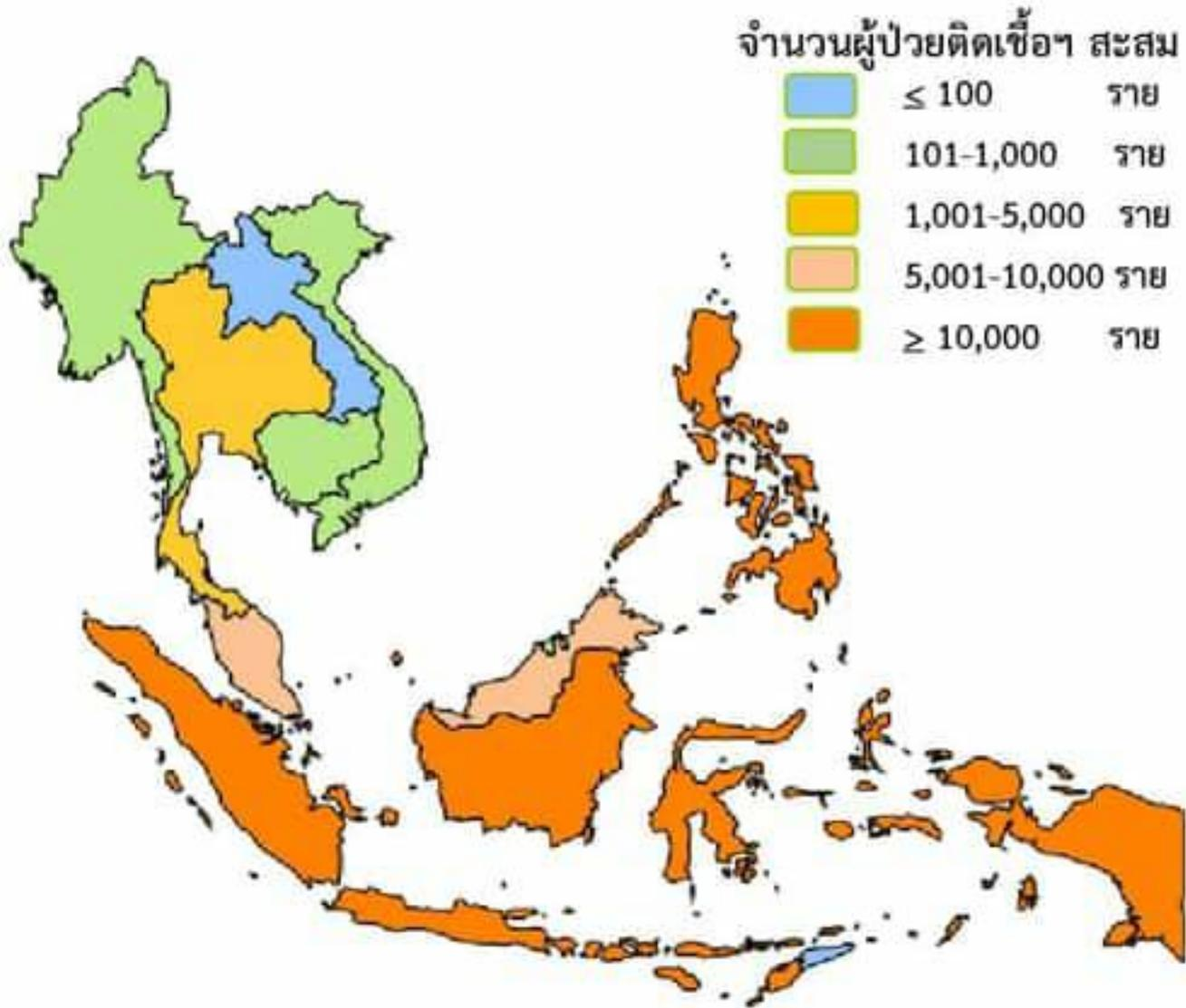
ที่มา : worldometers



# สถานการณ์ COVID-19 ทั่วโลก 211 ประเทศ 2 เขตบริหารพิเศษ 2 เรือสำราญ

ประเทศในเอเชียพบผู้ป่วยอย่างต่อเนื่อง ได้แก่

อินเดีย ปากีสถาน บังคลาเทศ อินโดนีเซีย ฟิลิปปินส์ ญี่ปุ่น เวียดนาม



	PLACES	CONFIRMED	NEW CASES	DEATHS	ACTIVE CASES
3	India	1,482,503	46,484	33,448(636)	495,866
12	Pakistan	274,289	1,176	5,842(20)	27,421
17	Bangladesh	226,225	2,772	2,965(37)	97,577
24	Indonesia	100,303	1,525	4,838(57)	37,292
28	Philippines	82,040	1,592	1,945(13)	53,649
42	Singapore	50,838	469	27	5,119
56	Japan	29,989	607	996	6,877
74	S. Korea	14,203	28	300(1)	896
84	Malaysia	8,904	7	124	179
106	Thailand	3,297	2	58	128
161	Vietnam	431	11	0	66
166	Myanmar	350	0	6	52
173	Cambodia	226	1	0	79
180	Brunei	141	0	3	0
202	Laos	20	0	0	1



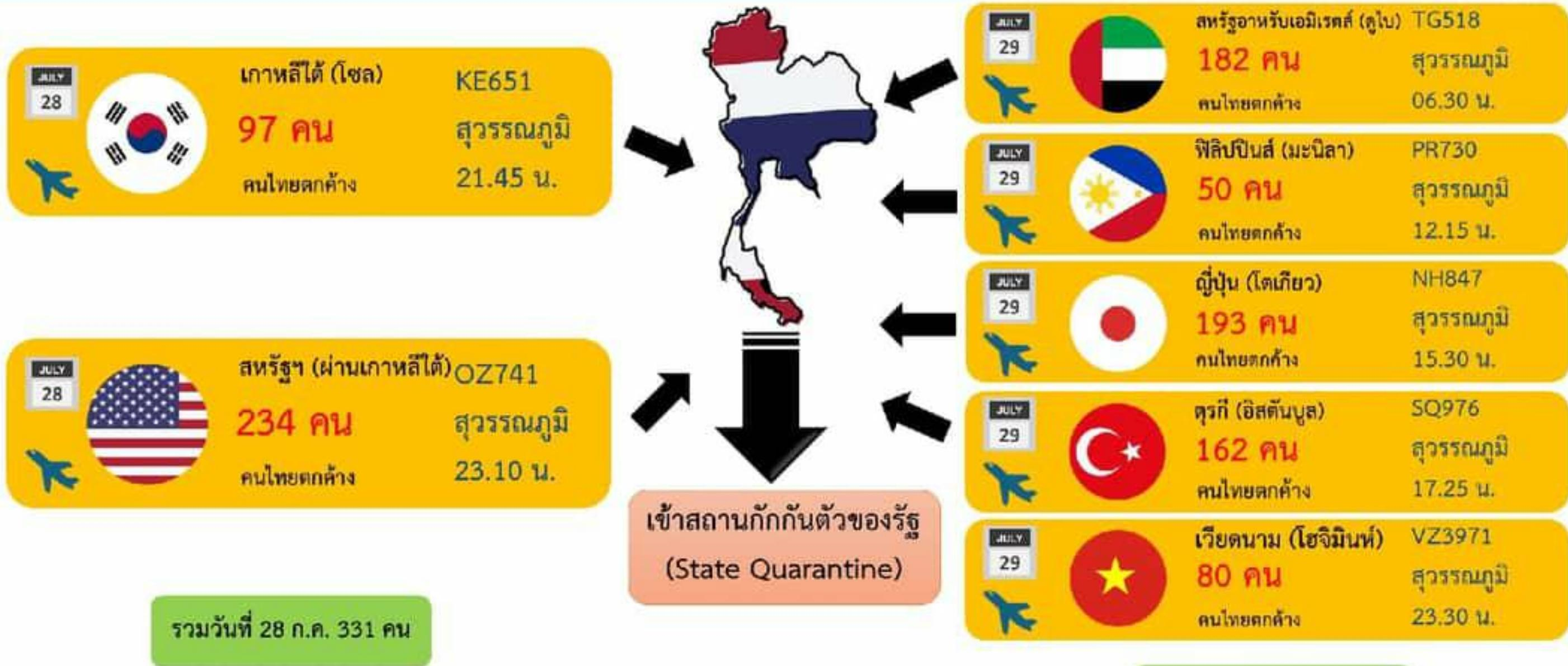
**รายงาน  
มาตรการ  
รายวัน**

---

# เที่ยวบินนำคนไทยที่ตกค้างกลับไทย



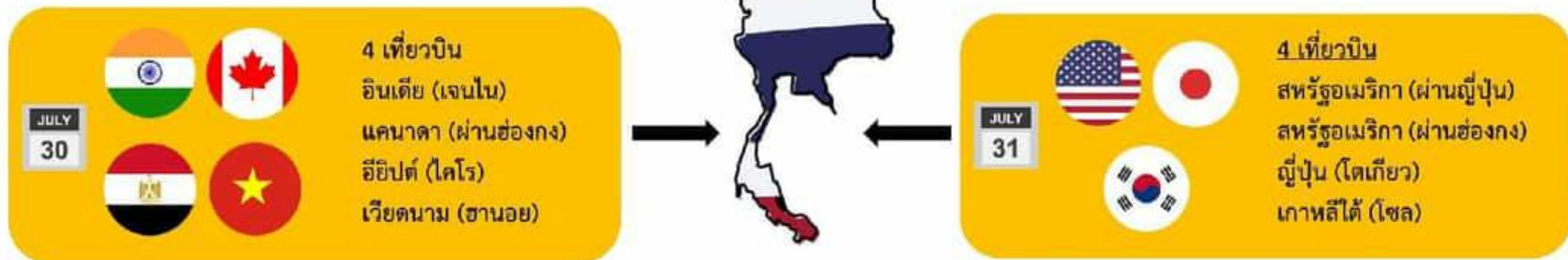
## กระทรวงการต่างประเทศ



เข้าสถานกักกันตัวของรัฐ (State Quarantine)

ข้อมูล ณ วันที่ 28 กรกฎาคม 2563

รวมวันที่ 29 ก.ค. 667 คน





กระทรวงมหาดไทย  
Ministry of Interior

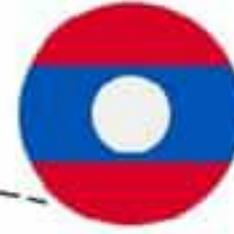
# สถิติคนไทยเดินทางกลับเข้าประเทศผ่านจุดผ่านแดนทางบก

ลงทะเบียนไว้: **111** คน  
เดินทางเข้ารวม: **84** คน


เป็นผู้ลงทะเบียนไว้ 84 คน

ไม่ได้ลงทะเบียน 0 คน

เมียนมา: **0** คน



สปป.ลาว: **6** คน



กัมพูชา: **3** คน

มาเลเซีย: **75** คน



เข้าสถานกักกันตัวของพื้นที่  
(Local Quarantine)

ผู้ลงทะเบียนเดินทางเข้า: 75 คน  
ไม่ลงทะเบียน: 0 คน

18 เม.ย. - 27 ก.ค. 2563

เดินทางเข้าสะสม **24,969** คน

ข้อมูล ณ วันที่ 27 กรกฎาคม 2563

# รายงานข้อมูลสถานการณ์ผู้เดินทางเข้าประเทศ ที่ต้องกักกันในสถานที่ของรัฐ (SQ และ LQ) ข้อมูลสะสมตั้งแต่ 3 เมษายน – 27 กรกฎาคม 2563



- SQ = State Quarantine
- LQ = Local Quarantine

## ยอดคัดกรอง



สะสม

66,863



1,012 ราย

## กลับบ้านได้แล้ว



สะสม

57,079



624 ราย

## พบเชื้อจาก SQ และ LQ



สะสม

360



2 ราย

## รักษาหายกลับบ้าน SQ และ LQ



232



0 ราย

แหล่งข้อมูล: กระทรวงมหาดไทย, กระทรวงกลาโหม, กรมควบคุมโรค, กระทรวงการต่างประเทศ

ประมวลผลโดย สำนักงานการวิจัยแห่งชาติ (วช.)

ศูนย์ปฏิบัติการด้านนวัตกรรมการแพทย์ และการวิจัยและพัฒนา วช. กระทรวงการอุดมศึกษา วิทยาศาสตร์ วิจัยและนวัตกรรม



# สรุปการใช้งาน แพลตฟอร์มไทยชนะ

วันที่ 27 ก.ค. 63

ยอดสะสมตั้งแต่เริ่มโครงการ



ผู้ใช้งาน

39,268,072 คน



ผ่านแพลตฟอร์มไทยชนะ = 38,414,593 คน



ผ่านแอปฯ ไทยชนะ = 853,479 คน



กิจการ/ร้านค้า  
ลงทะเบียน

280,156 แห่ง



DOWNLOAD

ดาวน์โหลดใช้  
แอปพลิเคชัน

838,702 คน



เช็คอินร้าน

ร้อยละการเช็คอิน



ผ่านแพลตฟอร์ม

95.5%



ผ่านแอปฯ

4.5%



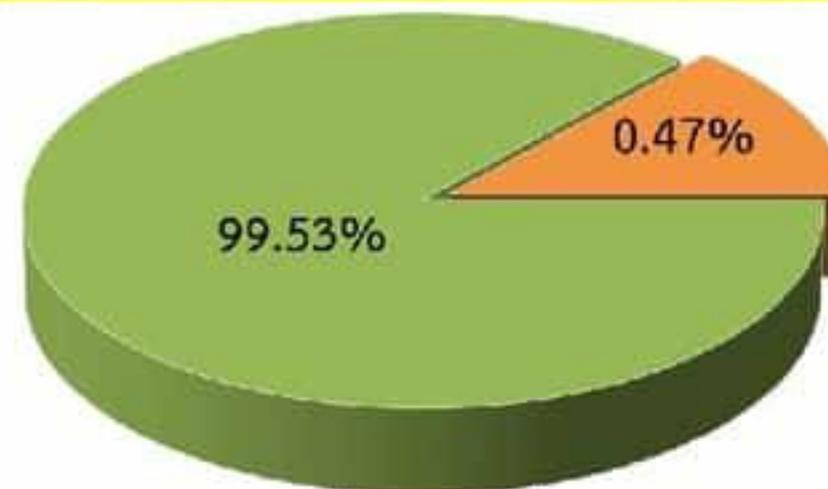
# ศูนย์ปฏิบัติการแก้ไขสถานการณ์ฉุกเฉินด้านความมั่นคง

## การตรวจกิจการ/กิจกรรมตามมาตรการผ่อนคลาย



### ผลการตรวจ "Platform ไทยชนะ" 27 ก.ค.63

ผลการตรวจ	27 ก.ค.63	1 - 27 ก.ค.63
จำนวน	6,219	108,963
ปฏิบัติไม่ครบ	29 (0.47%)	2,332 (2.26%)
ไม่มี "ไทยชนะ"	29 (0.47%)	-
ไม่ปฏิบัติ	0 (0%)	-



■ มี Platform ไทยชนะ



### ตรวจตามมาตรการหลัก

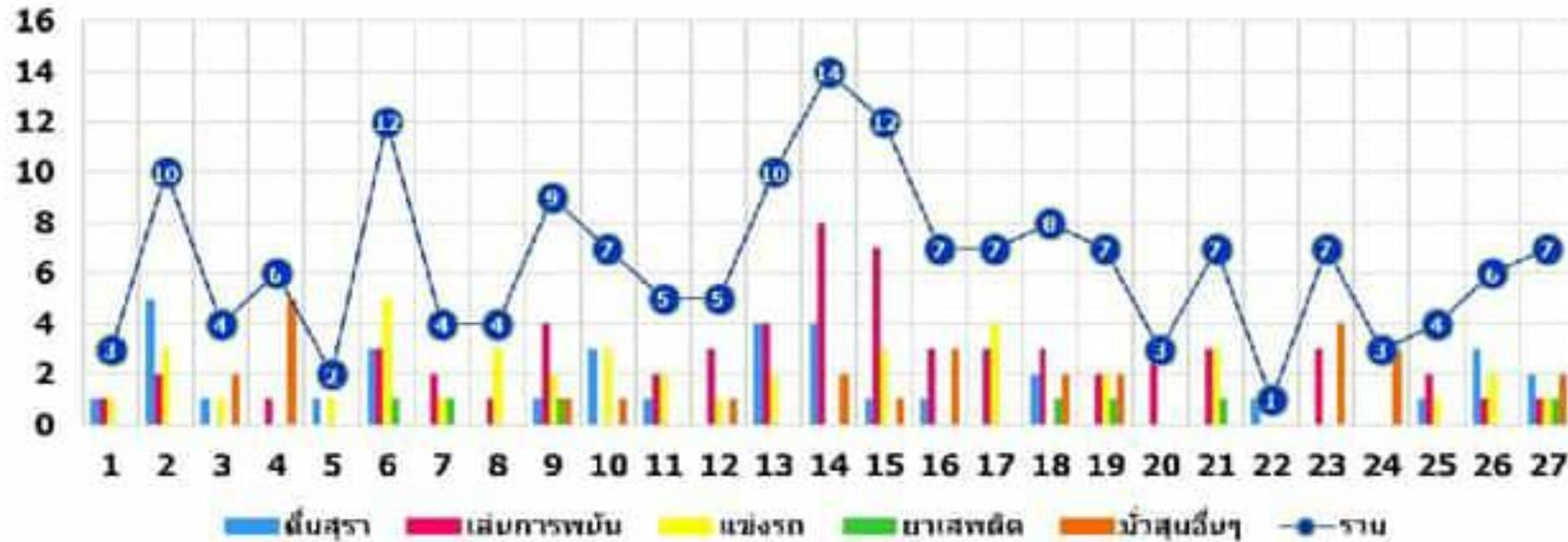
ชุดตรวจรวม	ชุดตรวจทั่วไป	ชุดตรวจส่วนกลาง
90	1,777	148



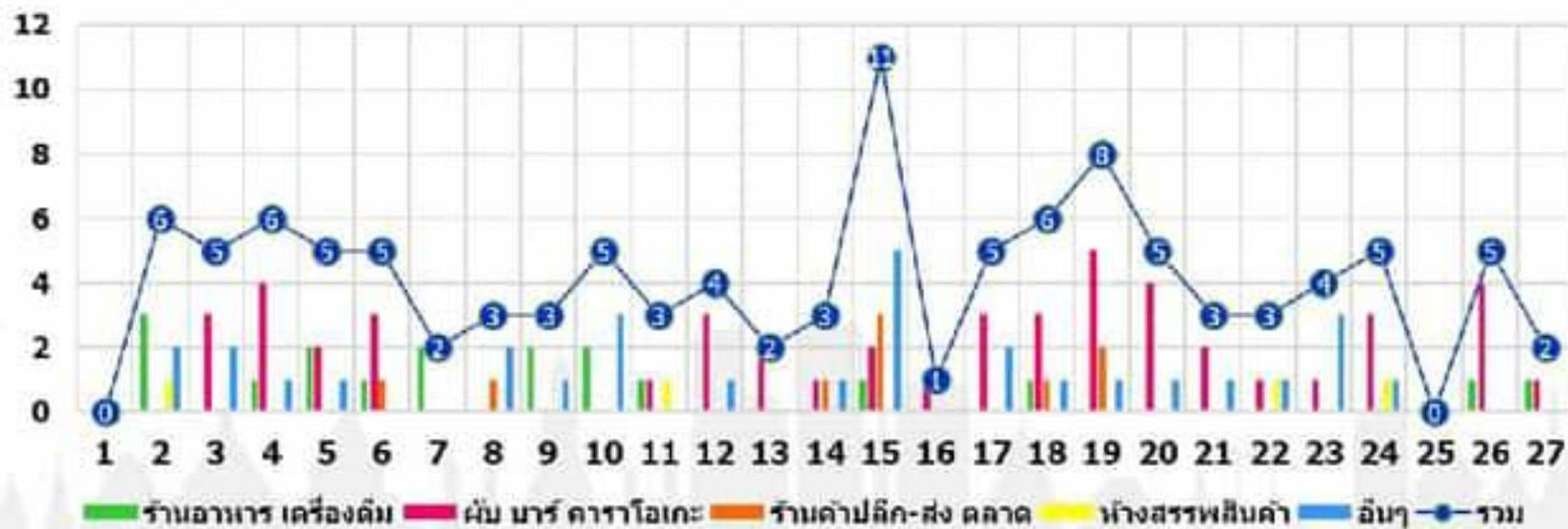
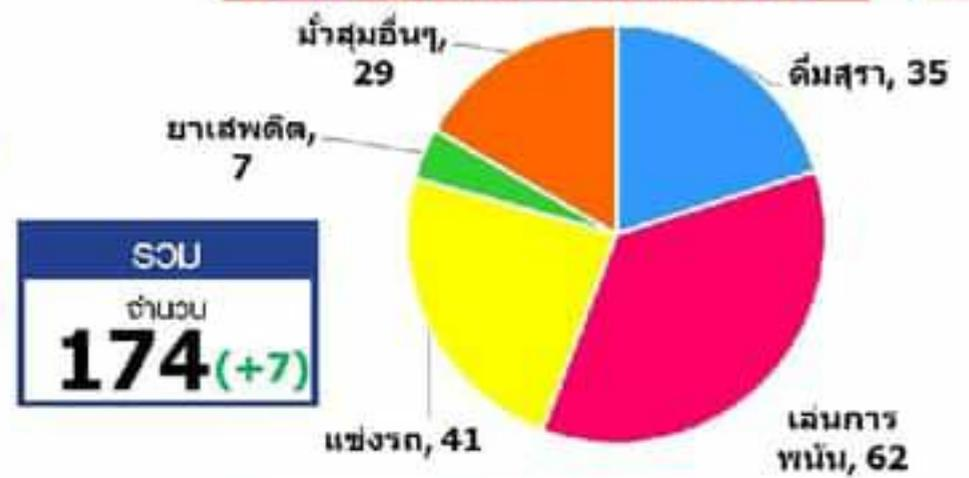
### ตรวจอื่นๆ

ชุดตรวจตามมาตรการเสริม
กทม. สปก.จ. สปก.อ. สปก.ต. สปท.
ชุดตรวจเฉพาะ (ตามคู่มือ)
สธ. พณ. กก. วธ. ทส.

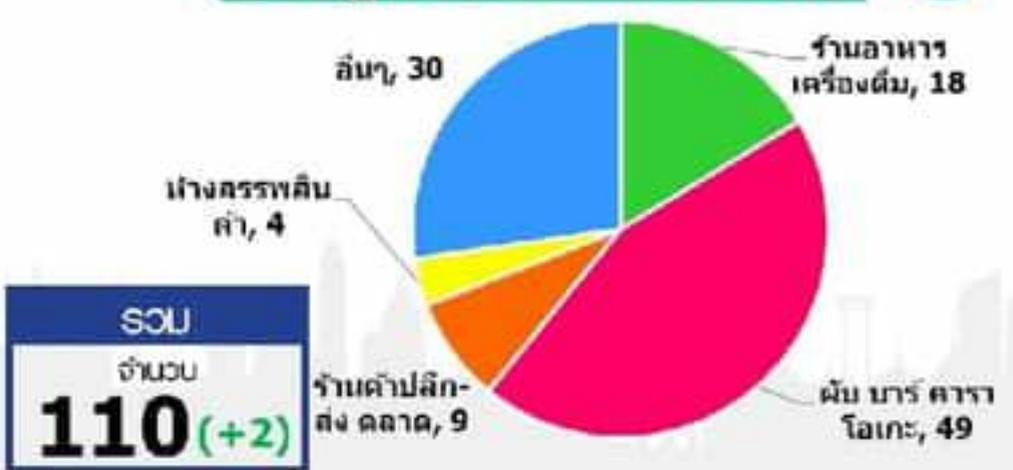
ข้อมูล ณ วันที่ 1 - 27 กรกฎาคม 2563



ร้องเรียนเรื่อง  
การนำสุนัข/การกระทำผิด พ.ร.ก.ฯ



ร้องเรียนเรื่อง  
การไม่ปฏิบัติตามมาตรการพ่นคลาย





ศูนย์ข้อมูล COVID-19

# สถานการณ์ COVID-19 ทั่วโลก

ประจำวันที่ 28 กรกฎาคม 2563 เวลา 10.00 น.

ข้อมูล : Worldometer

## ผู้ป่วยติดเชื้อรวม

**16,642,264**  
คน

+229,470

## อาการรุนแรง

**66,573**  
คน

+328

## รักษาหายแล้ว

**10,231,567**  
คน

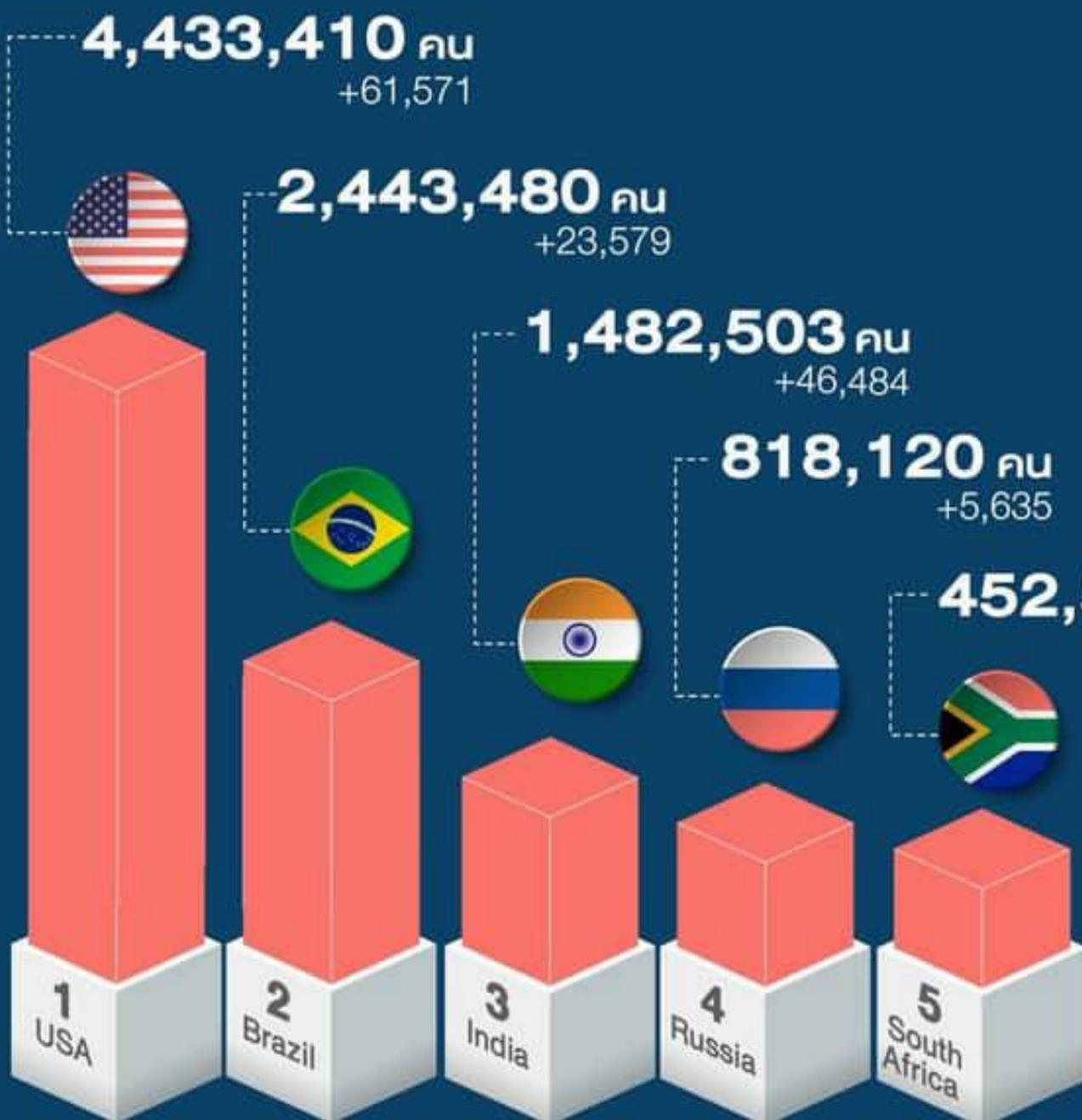
+189,205

## ผู้เสียชีวิตรวม

**656,488**  
คน

+4,449

5 ประเทศ ตามอันดับจำนวนผู้ป่วยสะสม



Thailand

อันดับที่

**106** 3,297 คน